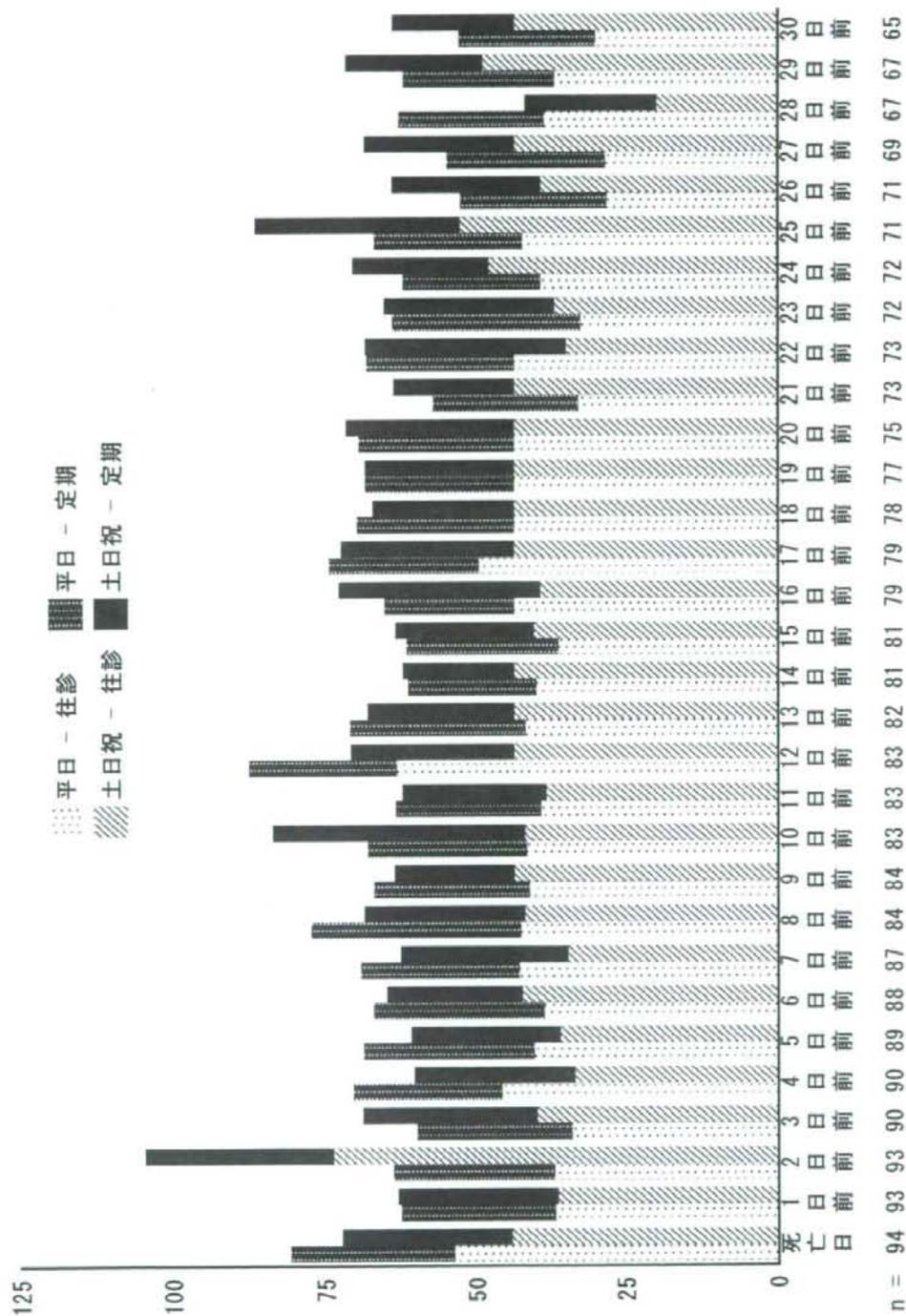




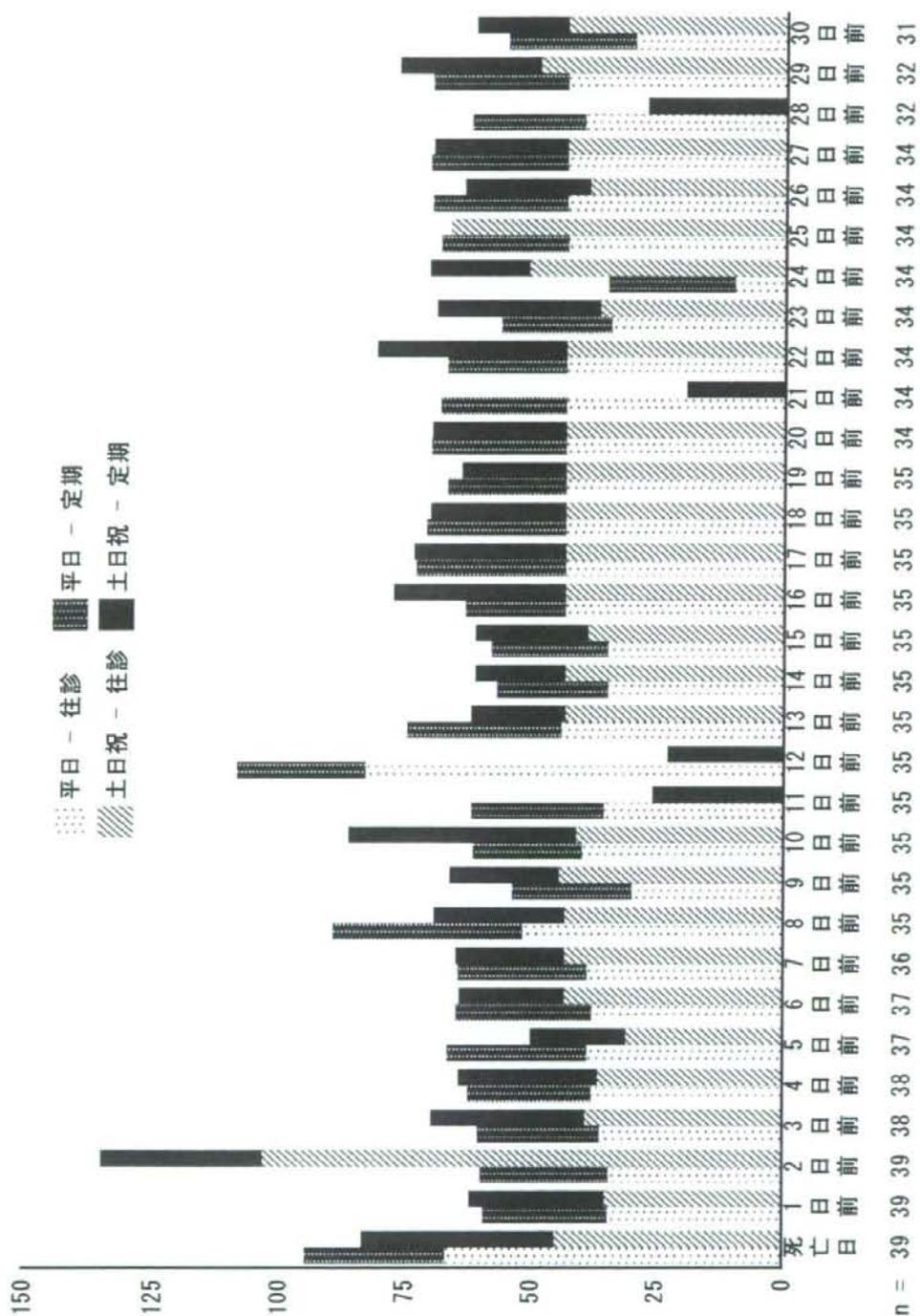
図C-10.死亡前日数別・平日土日別1回訪問あたり平均滞在時間 - 医師  
(全て)



図C-11.死亡前日数別・平日土日別1回訪問あたり平均滞在時間 - 医師  
(男)




図C-12:死亡前日数別・平日土日別1回訪問あたり平均滞在時間 - 医師  
(女)




図C-13. 死亡前日数別・患者1人あたり点数 - 在宅  
(全て)




図C-14. 死亡前日数別・患者1人あたり点数 - 在宅  
(男)



図C-15. 死亡前日数別・患者1人あたり点数 - 在宅  
(女)




図C-16. 死亡前日数別・患者1人あたり点数 - 総合  
(全て)






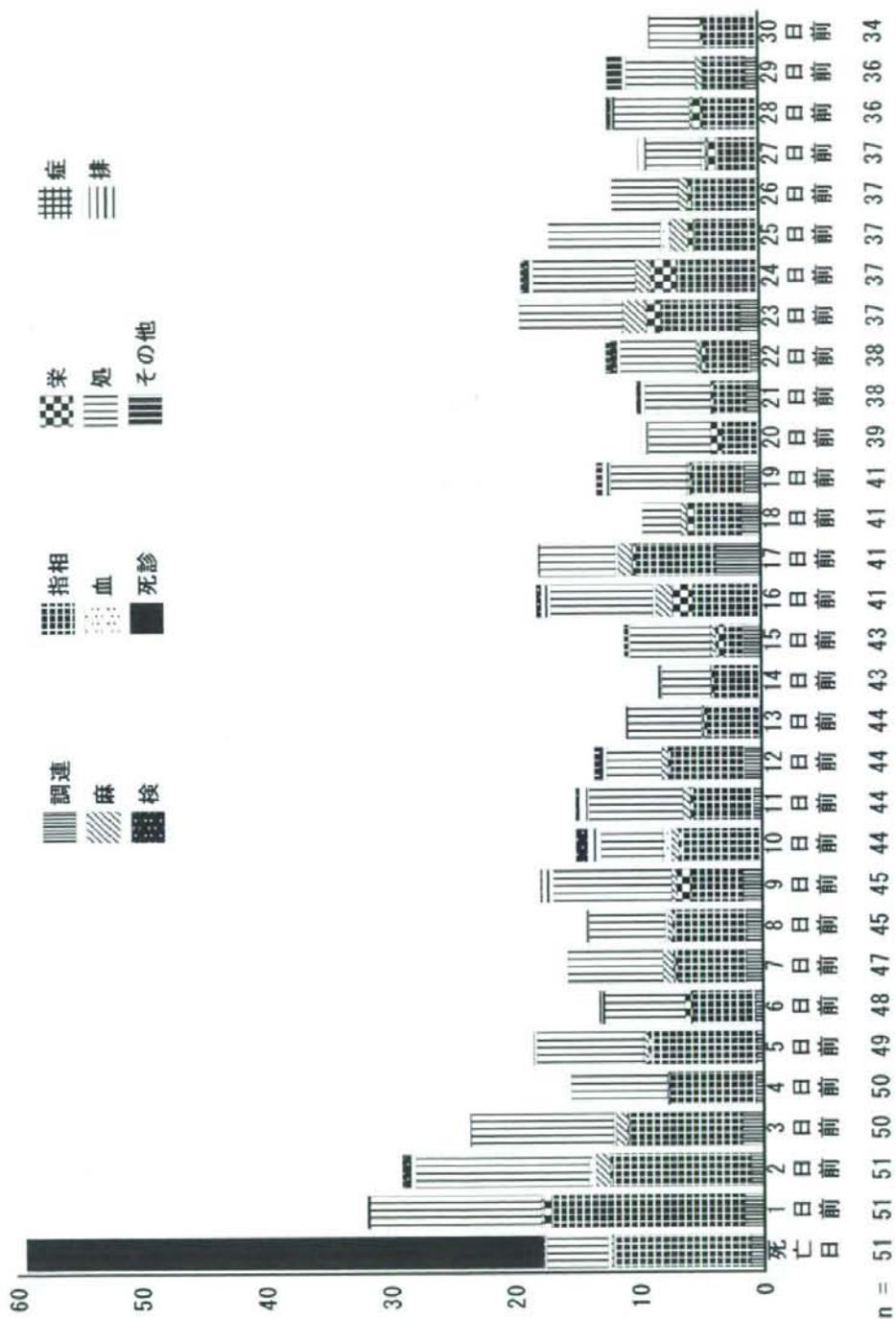
図C-17. 死亡前日数別・患者1人あたり点数 - 総合  
(男)




図C-18. 死亡前日数別・患者1人あたり点数 - 総合  
(女)



図C-19. 死亡前日数別・診療実態別平均滞在時間 - 医師  
(全て)

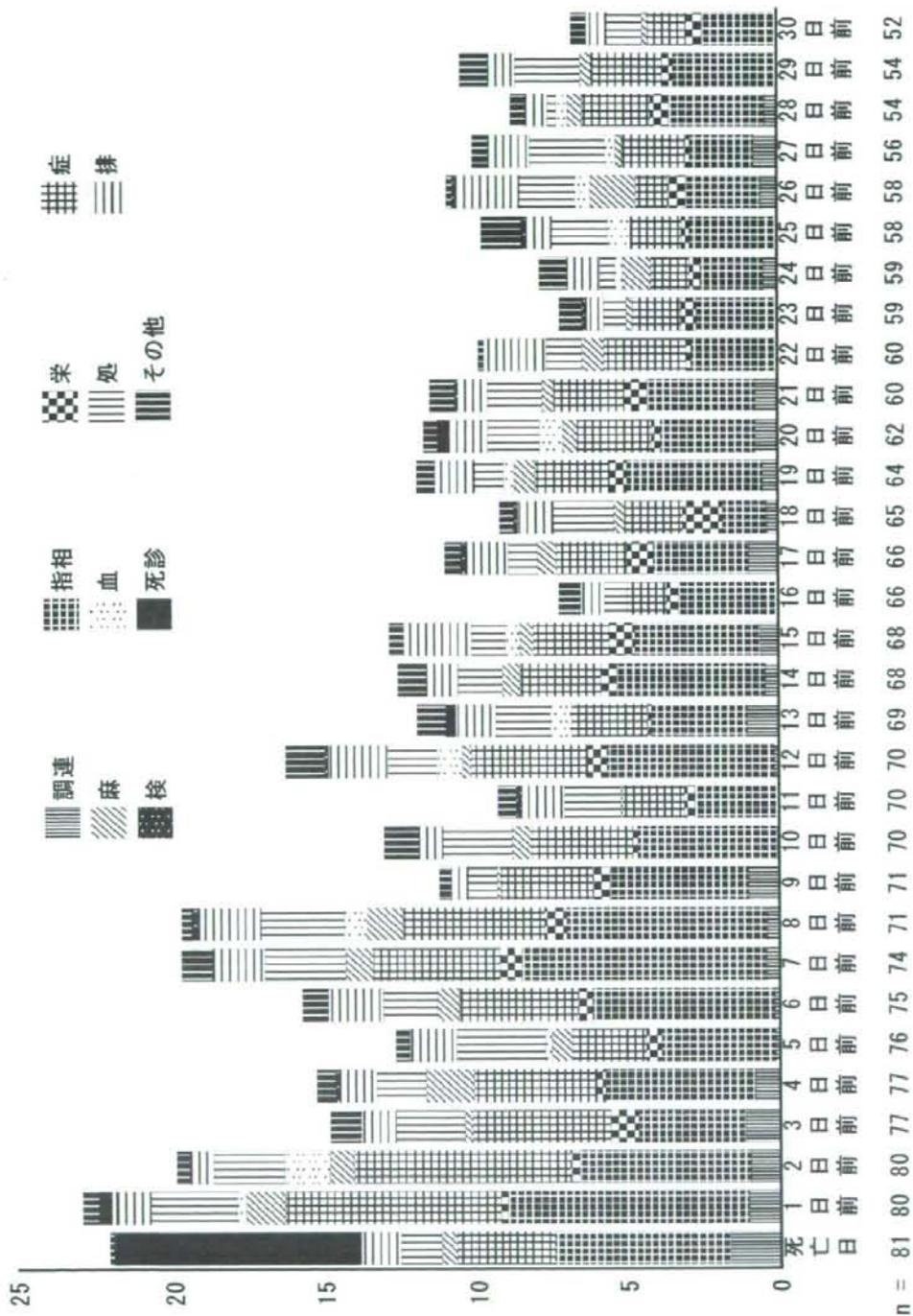


図C-20. 死亡前日数別・診療実態別平均滞在時間 - 医師  
(男)






図C-22. 死亡前日数別・診療実態別平均滞在時間 - 看護師  
(全て)



図C-23. 死亡前日数別・診療実態別平均滞在時間 - 看護師  
(男)







表C-1. 死亡前日数別・患者1人あたりレセプト点数 - 総合  
(全て)

死亡前日数	n	初診	再診	指導	在宅	投薬	注射	処置	手術	輸血	検査	画像	処方	合計
死亡日	93	0.0	267.3	4.5	10,490.5	0.0	112.4	0.8	0.0	26.5	17.8	2.5	0.4	10,922.6
1日前	93	2.9	124.9	2.1	1,805.0	0.0	200.9	0.0	0.0	0.0	20.4	0.0	2.9	2,159.1
2日前	92	0.0	70.0	4.8	1,811.4	0.0	170.1	4.1	0.0	27.9	19.4	0.0	1.4	2,109.2
3日前	92	14.5	60.8	2.1	1,587.1	0.0	141.6	0.0	0.0	0.0	20.6	0.0	0.9	1,827.7
4日前	89	0.0	47.3	5.0	1,475.9	0.0	197.7	9.2	0.0	0.0	19.5	0.0	0.0	1,754.7
5日前	89	0.0	49.4	2.8	1,384.7	0.0	86.1	2.4	0.0	0.0	11.5	0.0	0.0	1,536.8
6日前	88	0.0	32.6	14.1	1,258.5	0.0	101.1	1.1	0.0	0.0	12.9	0.0	0.0	1,420.3
7日前	87	6.0	35.0	17.4	1,243.5	0.0	97.8	0.9	0.0	0.0	14.4	0.0	0.0	1,415.0
8日前	86	4.0	36.0	17.5	1,230.5	0.0	145.7	0.0	0.0	0.0	19.4	0.0	0.8	1,453.8
9日前	83	3.3	36.5	5.3	1,217.8	0.0	235.5	2.9	0.0	0.0	21.2	0.0	0.2	1,522.8
10日前	83	0.0	28.5	17.6	1,154.4	0.0	94.8	2.0	0.0	0.0	14.1	0.0	0.0	1,311.5
11日前	82	0.0	25.9	2.7	1,156.4	0.0	121.4	2.1	0.0	0.0	19.1	0.0	0.8	1,328.5
12日前	82	6.4	16.8	9.4	1,132.9	0.0	112.4	1.8	0.0	18.9	30.2	0.0	0.0	1,328.8
13日前	82	3.3	19.3	3.3	1,057.7	0.0	123.3	1.0	0.0	30.0	13.3	0.0	0.7	1,251.9
14日前	81	0.0	30.5	6.6	1,147.6	0.0	120.7	1.0	0.0	0.0	19.4	0.0	0.8	1,326.6
15日前	80	3.4	17.4	3.6	1,070.9	0.0	61.6	0.0	0.0	0.0	20.1	0.0	0.2	1,177.3
16日前	80	0.0	15.0	3.6	1,027.6	0.0	60.0	0.0	0.0	0.0	20.2	0.0	0.0	1,126.4
17日前	78	3.5	15.9	3.2	1,081.3	0.0	42.4	0.0	0.0	0.0	14.2	0.0	2.0	1,162.5
18日前	78	0.0	6.4	2.8	962.9	0.0	46.7	0.0	0.0	0.0	8.6	0.0	0.0	1,027.4
19日前	77	3.5	9.7	6.1	1,076.4	0.0	33.9	0.9	0.0	32.0	8.8	0.0	0.9	1,172.2
20日前	76	7.1	13.9	3.1	948.8	0.0	53.7	0.0	0.0	0.0	14.2	0.0	0.0	1,040.9
21日前	74	3.6	7.7	3.2	1,005.2	0.0	57.8	0.0	0.0	0.0	13.3	0.0	0.0	1,090.9
22日前	72	5.0	16.4	6.0	1,035.8	0.0	26.7	0.0	0.0	35.5	5.7	0.0	0.0	1,131.2
23日前	72	0.0	14.6	2.6	1,036.1	0.0	29.0	0.0	0.0	0.0	18.9	0.0	0.0	1,101.1
24日前	71	0.0	25.3	2.6	1,083.1	0.0	52.3	0.0	0.0	18.3	8.8	0.0	1.4	1,191.7
25日前	71	7.6	18.2	3.2	1,032.5	0.0	21.9	3.2	0.0	36.0	12.6	0.0	0.0	1,135.3
26日前	70	0.0	21.4	3.3	1,000.6	0.0	13.7	1.0	0.0	51.9	12.6	0.0	0.3	1,104.7
27日前	70	7.7	7.2	3.6	919.8	0.0	4.9	0.0	0.0	235.0	17.5	0.0	1.1	1,196.8
28日前	68	4.0	5.4	3.3	1,054.8	0.0	143.1	0.0	0.0	0.0	11.1	0.0	2.0	1,223.8
29日前	66	0.0	14.6	3.4	1,015.2	0.0	5.2	0.0	0.0	0.0	16.1	0.0	0.0	1,054.5
30日前	66	4.1	11.5	3.8	1,121.2	0.0	23.6	0.0	0.0	0.0	32.1	0.0	0.3	1,196.6

表C-2. 死亡前日数別・患者1人あたりレセプト点数 - 総合  
(男)

死亡前日数	n	初診	再診	指導	在宅	投薬	注射	処置	手術	輸血	検査	画像	処方	合計
死亡日	55	0.0	249.3	6.1	10,348.6	0.0	73.6	0.0	0.0	0.0	20.9	4.3	0.0	10,702.9
1日前	55	4.9	106.6	2.0	1,663.4	0.0	203.3	0.0	0.0	0.0	21.9	0.0	1.3	2,003.4
2日前	54	0.0	56.1	6.7	1,819.2	0.0	102.1	4.3	0.0	0.0	17.8	0.0	0.0	2,006.2
3日前	54	10.1	52.5	2.1	1,609.3	0.0	142.6	0.0	0.0	0.0	26.8	0.0	1.3	1,844.7
4日前	52	0.0	54.6	2.2	1,519.4	0.0	66.4	14.2	0.0	0.0	24.1	0.0	0.0	1,680.9
5日前	52	0.0	33.5	3.0	1,312.0	0.0	46.9	4.0	0.0	0.0	9.9	0.0	0.0	1,409.3
6日前	52	0.0	40.8	22.2	1,257.0	0.0	113.0	0.0	0.0	0.0	16.7	0.0	0.0	1,449.7
7日前	51	10.3	26.8	8.4	1,312.9	0.0	58.7	1.6	0.0	0.0	18.2	0.0	0.0	1,436.9
8日前	51	6.7	41.6	8.2	1,262.1	0.0	69.9	0.0	0.0	0.0	27.2	0.0	1.4	1,417.1
9日前	49	5.6	37.7	7.4	1,245.5	0.0	135.2	0.0	0.0	0.0	17.2	0.0	0.0	1,448.6
10日前	49	0.0	21.4	22.7	1,201.9	0.0	63.1	0.0	0.0	0.0	16.0	0.0	0.0	1,325.0
11日前	48	0.0	36.3	2.6	1,187.6	0.0	60.1	1.5	0.0	0.0	28.1	0.0	0.0	1,316.2
12日前	48	10.9	28.7	8.9	1,129.9	0.0	49.0	0.0	0.0	0.0	44.1	0.0	0.0	1,271.4
13日前	48	5.6	25.0	3.6	1,045.3	0.0	46.0	1.7	0.0	0.0	18.9	0.0	1.2	1,147.3
14日前	47	0.0	23.7	3.7	1,130.6	0.0	31.7	1.6	0.0	0.0	22.5	0.0	1.4	1,215.3
15日前	46	5.9	17.8	3.9	1,081.2	0.0	38.1	0.0	0.0	0.0	26.8	0.0	0.0	1,173.7
16日前	46	0.0	9.7	3.9	987.8	0.0	19.8	0.0	0.0	0.0	14.3	0.0	0.0	1,035.5
17日前	44	6.2	14.0	3.1	1,113.8	0.0	26.3	0.0	0.0	0.0	20.8	0.0	3.5	1,187.6
18日前	44	0.0	0.0	2.5	899.4	0.0	12.2	0.0	0.0	0.0	6.6	0.0	0.0	920.7
19日前	43	6.3	7.3	8.3	1,034.6	0.0	19.4	0.0	0.0	0.0	11.6	0.0	1.6	1,089.2
20日前	42	6.4	11.9	3.0	882.6	0.0	17.5	0.0	0.0	0.0	7.9	0.0	0.0	929.5
21日前	41	6.6	6.3	3.9	1,007.5	0.0	31.2	0.0	0.0	0.0	16.6	0.0	0.0	1,072.1
22日前	39	9.2	19.2	2.8	1,047.8	0.0	1.5	0.0	0.0	0.0	7.3	0.0	0.0	1,087.7
23日前	39	0.0	3.2	2.8	993.1	0.0	10.3	0.0	0.0	0.0	31.6	0.0	0.0	1,040.9
24日前	38	0.0	11.5	2.8	1,106.9	0.0	20.4	0.0	0.0	0.0	12.7	0.0	0.4	1,154.7
25日前	38	7.1	0.0	2.8	1,011.9	0.0	11.5	0.0	0.0	0.0	13.9	0.0	0.0	1,047.3
26日前	37	0.0	21.7	2.9	983.5	0.0	19.8	0.0	0.0	0.0	5.4	0.0	0.0	1,038.3
27日前	37	14.6	6.6	2.9	903.2	0.0	6.8	0.0	0.0	0.0	12.6	0.0	1.6	948.3
28日前	35	0.0	3.5	2.4	1,095.8	0.0	269.8	0.0	0.0	0.0	8.6	0.0	2.0	1,381.9
29日前	35	0.0	5.4	2.4	968.4	0.0	0.0	0.0	0.0	0.0	6.1	0.0	0.0	982.2
30日前	35	7.8	10.7	3.1	1,082.0	0.0	3.6	0.0	0.0	0.0	45.2	0.0	0.5	1,152.9

表C-3. 死亡前日数別・患者1人あたりレセプト点数 - 総合  
(女)

死亡前日数	n	初診	再診	指導	在宅	投薬	注射	処置	手術	輸血	検査	画像	処方	合計
死亡日	38	0.0	293.2	2.1	10,695.8	0.0	168.4	1.9	0.0	64.8	13.2	0.0	1.1	11,240.6
1日前	38	0.0	151.3	2.1	2,009.9	0.0	197.5	0.0	0.0	0.0	18.1	0.0	5.4	2,384.3
2日前	38	0.0	89.9	2.1	1,800.4	0.0	266.7	3.9	0.0	67.4	21.7	0.0	3.3	2,255.5
3日前	38	20.9	72.6	2.1	1,555.6	0.0	140.2	0.0	0.0	0.0	11.8	0.0	0.5	1,803.6
4日前	37	0.0	37.1	8.9	1,414.8	0.0	382.3	2.2	0.0	0.0	13.1	0.0	0.0	1,858.4
5日前	37	0.0	71.6	2.7	1,486.7	0.0	141.1	0.0	0.0	0.0	13.8	0.0	0.0	1,716.0
6日前	36	0.0	20.8	2.4	1,260.6	0.0	83.9	2.8	0.0	0.0	7.3	0.0	0.0	1,377.8
7日前	36	0.0	46.6	30.2	1,145.1	0.0	153.2	0.0	0.0	0.0	8.9	0.0	0.0	1,384.1
8日前	35	0.0	27.9	31.1	1,184.3	0.0	256.1	0.0	0.0	0.0	7.9	0.0	0.0	1,507.3
9日前	34	0.0	34.8	2.3	1,178.0	0.0	380.0	7.1	0.0	0.0	27.0	0.0	0.5	1,629.7
10日前	34	0.0	38.8	10.2	1,086.0	0.0	140.5	5.0	0.0	0.0	11.4	0.0	0.0	1,291.9
11日前	34	0.0	11.2	2.9	1,112.4	0.0	207.9	2.9	0.0	0.0	6.4	0.0	2.0	1,345.7
12日前	34	0.0	0.0	10.2	1,137.1	0.0	201.9	4.4	0.0	45.6	10.6	0.0	0.0	1,409.8
13日前	34	0.0	11.2	2.9	1,075.2	0.0	232.4	0.0	0.0	72.5	5.4	0.0	0.0	1,399.6
14日前	34	0.0	39.9	10.6	1,171.1	0.0	243.8	0.0	0.0	0.0	15.1	0.0	0.0	1,480.5
15日前	34	0.0	16.8	3.3	1,057.1	0.0	93.4	0.0	0.0	0.0	11.0	0.0	0.5	1,182.2
16日前	34	0.0	22.0	3.3	1,081.5	0.0	114.3	0.0	0.0	0.0	28.3	0.0	0.0	1,249.4
17日前	34	0.0	18.4	3.3	1,039.3	0.0	63.3	0.0	0.0	0.0	5.8	0.0	0.0	1,130.1
18日前	34	0.0	14.7	3.3	1,045.2	0.0	91.3	0.0	0.0	0.0	11.0	0.0	0.0	1,165.5
19日前	34	0.0	12.8	3.3	1,129.3	0.0	52.2	2.1	0.0	72.5	5.2	0.0	0.0	1,277.3
20日前	34	7.9	16.4	3.3	1,030.5	0.0	98.4	0.0	0.0	0.0	21.9	0.0	0.0	1,178.5
21日前	33	0.0	9.5	2.3	1,002.3	0.0	90.7	0.0	0.0	0.0	9.3	0.0	0.0	1,114.2
22日前	33	0.0	13.2	9.9	1,021.7	0.0	56.5	0.0	0.0	77.4	3.9	0.0	0.0	1,182.5
23日前	33	0.0	28.1	2.3	1,087.0	0.0	51.0	0.0	0.0	0.0	3.9	0.0	0.0	1,172.3
24日前	33	0.0	41.1	2.3	1,055.7	0.0	89.1	0.0	0.0	39.3	4.4	0.0	2.6	1,234.5
25日前	33	8.3	39.2	3.7	1,056.3	0.0	33.9	7.0	0.0	77.4	11.1	0.0	0.0	1,236.8
26日前	33	0.0	21.1	3.7	1,014.1	0.0	6.9	2.1	0.0	110.0	20.7	0.0	0.5	1,179.2
27日前	33	0.0	7.9	4.3	938.4	0.0	2.7	0.0	0.0	498.5	22.9	0.0	0.5	1,475.4
28日前	33	8.2	7.5	4.3	1,011.3	0.0	9.0	0.0	0.0	0.0	13.8	0.0	2.1	1,056.1
29日前	31	0.0	24.9	4.6	1,068.2	0.0	11.0	0.0	0.0	0.0	27.4	0.0	0.0	1,136.1
30日前	31	0.0	12.4	4.6	1,165.6	0.0	46.1	0.0	0.0	0.0	17.3	0.0	0.0	1,245.9

表C-4. 死亡前日数別・患者1人あたりレセプト点数 - 在宅のみの内訳  
(全て)

死亡前日数	n	往診	夜間	深夜	訪問診療	在医総	在医総	訪問看護・加算	ターミナルケア・死亡診断	その他	薬剤	合計
死亡日	93	1,124.7	959.7	1,076.9	169.6	235.3	254.6	40.1	8,064.5	274.8	0.0	12,200.2
1日前	93	230.6	202.7	172.6	321.3	317.7	257.7	47.2	0.0	281.4	1.8	1,832.9
2日前	92	154.3	169.6	97.3	297.7	489.8	260.6	59.2	0.0	281.2	1.8	1,811.4
3日前	92	213.0	106.0	63.6	216.5	522.3	260.6	50.4	0.0	281.8	0.0	1,714.3
4日前	89	102.2	102.2	83.1	186.5	537.8	232.3	39.0	0.0	220.0	1.9	1,505.1
5日前	89	116.9	29.2	40.4	195.8	602.9	195.3	39.6	0.0	179.1	0.0	1,399.3
6日前	88	110.8	0.0	0.0	132.0	624.5	174.7	52.7	0.0	163.7	0.0	1,258.5
7日前	87	89.7	29.9	41.4	133.6	610.2	150.2	56.7	0.0	146.9	0.0	1,258.4
8日前	86	96.5	22.7	35.5	144.8	617.3	135.2	48.0	0.0	128.6	1.9	1,230.5
9日前	83	117.5	7.8	43.4	160.0	641.9	115.0	35.8	0.0	110.1	2.0	1,233.5
10日前	83	109.6	0.0	0.0	140.0	641.9	111.8	50.4	0.0	100.6	0.0	1,154.4
11日前	82	79.3	7.9	7.9	182.2	652.0	107.3	34.4	0.0	101.2	0.0	1,172.3
12日前	82	55.5	7.9	7.9	202.4	659.0	98.8	17.2	0.0	100.0	0.0	1,148.7
13日前	82	65.9	0.0	0.0	131.6	665.9	95.4	3.7	0.0	95.3	0.0	1,057.7
14日前	81	64.2	24.1	36.4	123.0	674.1	87.2	54.8	0.0	83.8	0.0	1,147.6
15日前	80	65.0	32.5	8.1	114.1	682.6	86.6	13.9	0.0	84.4	0.0	1,087.2
16日前	80	48.8	0.0	0.0	134.9	659.1	86.6	13.9	0.0	84.4	0.0	1,027.6
17日前	78	50.0	0.0	37.8	127.7	695.2	76.7	18.1	0.0	73.8	2.1	1,081.3
18日前	78	25.0	0.0	0.0	95.8	692.8	67.7	21.9	0.0	59.8	0.0	962.9
19日前	77	42.2	25.3	0.0	172.5	696.8	65.4	16.3	0.0	57.9	0.0	1,076.4
20日前	76	59.9	0.0	0.0	76.4	678.8	67.2	13.2	0.0	53.2	0.0	948.8
21日前	74	17.6	0.0	0.0	157.0	697.2	69.0	7.5	0.0	54.7	2.2	1,005.2
22日前	72	72.2	27.1	0.0	80.7	713.9	70.2	21.7	0.0	50.1	0.0	1,035.8
23日前	72	36.1	9.0	50.0	103.8	698.4	70.2	36.6	0.0	50.1	0.0	1,054.2
24日前	71	36.6	27.5	41.5	152.0	705.6	70.9	0.0	0.0	49.0	0.0	1,083.1
25日前	71	82.4	36.6	9.2	70.1	729.3	66.2	19.9	0.0	37.1	0.0	1,050.8
26日前	70	46.4	27.9	0.0	118.6	702.4	72.5	0.0	0.0	32.8	0.0	1,000.6
27日前	70	55.7	0.0	0.0	71.1	681.1	70.3	7.9	0.0	33.7	0.0	919.8
28日前	68	38.2	0.0	0.0	134.3	706.7	91.9	21.4	0.0	62.3	0.0	1,054.8
29日前	66	29.5	39.4	9.8	88.0	728.1	68.3	4.5	0.0	67.2	0.0	1,034.9
30日前	66	49.2	39.4	9.8	125.8	722.3	68.3	58.9	0.0	67.2	0.0	1,140.9